



Secretaria do Meio Ambiente e Recursos Hídricos - SEMARH



Manual do Usuário

Módulo Inventário de Resíduos

Dezembro - 2016

Equipe:

CELEPAR

Cesare Poletto

João Paulo Rocha Neto

Leandro dos Santos Araújo

Maria Cristina Rocha Pombo Lessi

Mariceli Duarte Foronda

IAP

Altamir Juliano Hacke

Ivonete Coelho da Silva Chaves

Rossana Baldanzi

Secretaria do Meio Ambiente e Recursos Hídricos – SEMARH
Diretoria de Restauração e Monitoramento da Biodiversidade – DIREB

Instituto Ambiental do Paraná - IAP

Rua Engenheiros Rebouças, 1206 – Rebouças – 80.215-100

Telefone: (41) 3213-3700 - Fax: (41) 3333-6161

www.iap.pr.gov.br

SUMÁRIO

1 OBJETIVO DO MODULO INVENTÁRIO DE RESÍDUOS.....	1
2 INSTRUÇÕES GERAIS.....	2
3 COMO ACESSAR O APLICATIVO.....	3
4 FUNÇÕES DO SISTEMA.....	8
4.1 INICIAL/PAINEL DE CONTROLE.....	8
4.1.1 EMPREENDIMENTO.....	9
4.1.1.1 Consultar Dados do Inventário de Resíduos.....	11
4.1.1.2 Excluir Dados do Inventário de Resíduos.....	14
4.1.1.3 Alterar Dados do Inventário de Resíduos.....	15
4.2 INVENTÁRIO DE RESÍDUOS.....	22
4.2.1 REGISTRAR INVENTÁRIO.....	22
4.2.1.1 Consulta de Inventário de Resíduos.....	22
4.2.1.2 Registrar Inventário de Resíduos.....	24
4.2.2 RETIFICAR INVENTÁRIO.....	31
4.3 CONSULTAS.....	39
4.3.1 INVENTÁRIO.....	40
4.3.2 COMPROVANTE DE ENTREGA INVENTÁRIO.....	45

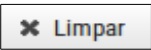




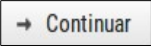



1 OBJETIVO DO MODULO INVENTÁRIO DE RESÍDUOS

O **Sistema de Inventário de Resíduos** tem a finalidade de registrar a declaração dos inventários de resíduos sólidos dos empreendimentos industriais existentes no território paranaense, bem como a destinação final dos resíduos de acordo com o DECRETO Nº 6674 - 03/12/2002 Art. 17. Fornecer através de relatórios gerencias o diagnóstico dos resíduos industriais gerados e tratados no estado do Paraná.

Também realizar a integração de informações com o IAP para auxiliar na fiscalização, gestão de resíduos sólidos e tomadas de decisão.

2 INSTRUÇÕES GERAIS

Este sistema contém recursos, como botões, ícones e links, que serão vistos em várias telas. Os recursos que aparecem com frequência serão descritos abaixo:

BOTÃO	DESCRIÇÃO
 Limpar	Através deste botão é possível deixar os campos em branco de determinada tela.
 Pesquisar	Através deste botão é possível fazer a pesquisa desejada ao utilizar filtros.
 Voltar	Através deste botão é possível retornar à tela anterior.
 Incluir	Através deste botão é possível iniciar um novo cadastro.
 Cancelar	Através deste botão é possível cancelar a ação atual e retornar à tela anterior.
 Continuar	Através deste botão é possível avançar para o próximo passo.
 Imprimir	Através deste botão é possível realizar a impressão de documentos.
 Salvar Rascunho	Através deste botão é possível salvar a posição atual da movimentação.
	Através deste botão é possível acessar informações referentes ao preenchimento do campo.
(*) Campo obrigatório	Os campos com este indicativo precisam obrigatoriamente ser preenchidos ou selecionados.

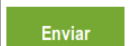
3 COMO ACESSAR O APLICATIVO

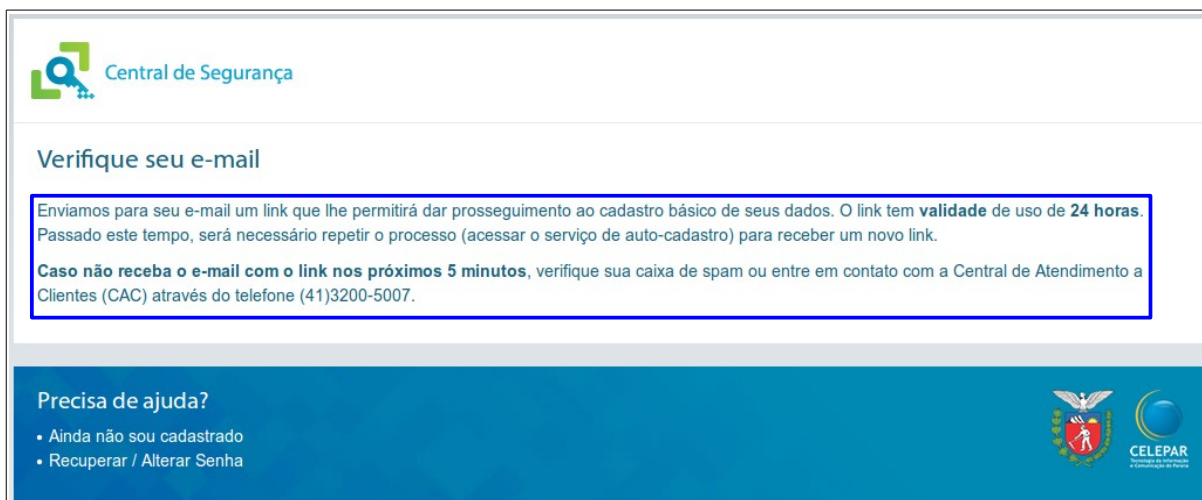
Para acessar o sistema utilizar obrigatoriamente o navegador [Mozilla Firefox](#) – versão atual. Informar o endereço: www.sga-ir.pr.gov.br e em seguida será apresentada a tela de entrada:

Para fazer o login informar uma das três opções de acesso: [número do CPF](#), [E-mail](#) ou [Login cadastrado no Sentinela](#) e a [Senha recebida](#) por e-mail, clicar no botão **Acessar** e as funções do Sistema ficam disponíveis.

- Para [Ainda Não Sou Cadastrado](#)

Na tela de entrada clicar no ícone **Ainda não sou cadastrado** e aparecerá a tela:

Nesta tela é possível cadastrar um usuário, para isso basta preencher os campos e clicar no botão  e aparecerá a seguinte tela:



Central de Segurança


Verifique seu e-mail

Enviamos para seu e-mail um link que lhe permitirá dar prosseguimento ao cadastro básico de seus dados. O link tem **validade de uso de 24 horas**. Passado este tempo, será necessário repetir o processo (acessar o serviço de auto-cadastro) para receber um novo link.

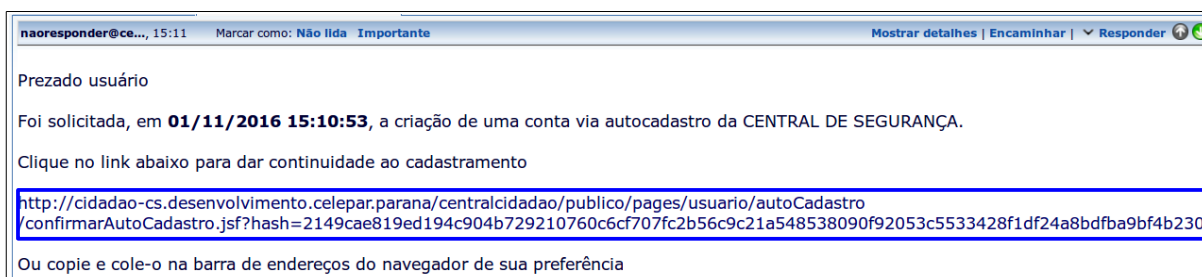
Caso não receba o e-mail com o link nos próximos 5 minutos, verifique sua caixa de spam ou entre em contato com a Central de Atendimento a Clientes (CAC) através do telefone (41)3200-5007.

Precisa de ajuda?

- Ainda não sou cadastrado
- Recuperar / Alterar Senha



Nesta tela a Central de Segurança informa que foi enviado o seguinte e-mail:



naoresponder@ce..., 15:11 Marcar como: Não lida Importante Mostrar detalhes | Encaminhar | Responder

Prezado usuário

Foi solicitada, em **01/11/2016 15:10:53**, a criação de uma conta via autocadastro da CENTRAL DE SEGURANÇA.

Clique no link abaixo para dar continuidade ao cadastramento


<http://cidadao-cs.desenvolvimento.celepar.parana/centralcidadao/publico/pages/usuario/autoCadastro/confirmarAutoCadastro.jsf?hash=2149cae819ed194c904b729210760c6cf707fc2b56c9c21a548538090f92053c5533428f1df24a8bdfba9bf4b230>

Ou copie e cole-o na barra de endereços do navegador de sua preferência

Neste e-mail clicar no link

<http://cidadao-cs.desenvolvimento.celepar.parana/centralcidadao/publico/pages/usuario/autoCadastro/confirmarAutoCadastro.jsf?hash=aad6775d61991f0c638f8ed7076529040660df7f686bf766fc336920c417e181aa63c9b5b2396e362c7f06>


e aparecerá a



Central de Segurança


Cadastro

Para realizar seu cadastro insira o número do seu telefone celular e clique em **Verificar**. Preencha o código que você recebeu no telefone, junto com o restante do formulário que aparecerá, e clique no botão **Gravar**.

Telefone celular * 

Precisa de ajuda?

- Ainda não sou cadastrado
- Recuperar / Alterar Senha



Informar um número de telefone celular e clicar no botão




e em seguida aparecerá a tela:

Após o preenchimento dos campos clicar no botão **Enviar** e aparecerá a tela de conclusão:

Para retornar a tela inicial do sistema clicar no botão **Retornar**.

- Para [Recuperar/Alterar Senha](#)

Na tela de entrada clicar no ícone **Recuperar / Alterar Senha** e aparecerá a tela:



Central de Segurança


Recuperar / Alterar Senha


Informe um dos campos abaixo.
Você receberá, em seu email, um link que lhe permitirá redefinir sua senha de acesso para as aplicações protegidas pela CENTRAL DE SEGURANÇA. Copie o link e cole-o no browser de sua preferência.

Informe um dos seguintes valores: *
☐ CPF
☐ Login
☒ Email

Informação: *

Imagem de controle

Nesta tela é possível recuperar/alterar senha, para isso basta preencher os campos e clicar no botão  e aparecerá a seguinte tela:



Central de Segurança

E-mail encaminhado!

Foi enviado um email para s...@gmail.com com as informações/orientações referente a solicitação realizada. **Caso não receba o email nos próximos 5 minutos**, verifique sua caixa de spam ou entre em contato com a **Central de Atendimento aos Clientes (CAC)** através do fone (41)3200-5007

Nesta tela a Central de Segurança informa que foi enviado o seguinte e-mail:

Prezado(a) teste sgair representante,

Foi solicitada, em **03/11/2016 10:15:11**, a modificação de sua senha de acesso.

Para modificar sua senha, acesse o link:

<http://cidadao-cs.desenvolvimento.celepar.parana/centralcidadao/publico/pages/usuario/recuperacaoConta/confirmarRecuperacaoConta.jsf?confirmationID=3878d1af9ae3341f9309c5eb259f02233b43e25d1646c6c704fe71400bf563c5cf94b2fc701d79ae7a2b6e6017b52399c102094fbaa08cf93bcf6ddd1c11c8c>

Em caso de dúvidas, entre em contato com a Central de Atendimento aos Clientes (CAC) através do fone (41)3200-5007

Neste e-mail clicar no link

<http://cidadao-cs.desenvolvimento.celepar.parana/centralcidadao/publico/pages/usuario/autocadastro/confirmarAutoCadastro.jsf?hash=aad6775d6199110c638f8ed7076529040660df7f886b7766fc336920c417e181aa63c9b5b2396a362c7f06>

e aparecerá a seguinte tela:



Central de Segurança

Redefinir Senha

Nome: teste sgair representante

Senha: *


Confirmar Senha:

Concluir

Nesta tela preencher os campos para recuperar/alterar a senha e clicar no botão

Concluir

e aparecerá a seguinte mensagem de confirmação:



Central de Segurança

Autoatendimento - Redefinir Senha

A troca da senha foi realizada com sucesso!

Retornar

Para retornar a tela inicial do sistema clicar no botão

Retornar

Observar que o login criado deve ser adicionado como representante ao empreendimento no [Sistema de Gestão Ambiental - SGA](#). Através do link <http://sga.pr.gov.br/> na seguinte funcionalidade: [Cadastro > Usuário Ambiental > Novo](#).

4 FUNÇÕES DO SISTEMA

Painel de Controle

Empreendimento

CNPJ: /0001-75

Razão Social: BRASIL

Atividade: Ind. química

Atividade Específica: Fabricação de Tintas, Esmaltes, Lacas e Vernizes

Endereço: Rua

[Selecionar Empreendimento](#)

Inventários

Exibir	Nº do Inventário	Ano Inventário	Período	Situação	Data do Envio	Editar	Excluir
Q	244	2010	01/01/2010 a 31/12/2010	Cancelado	01/12/2016		
Q	244	2010	01/01/2010 a 31/12/2010	Rascunho Retificação			
Q	244	2010	01/01/2010 a 31/12/2010	Cancelado	01/12/2016		
Q	244	2010	01/01/2010 a 31/12/2010	Cancelado	01/12/2016		
Q	222	2012	01/01/2012 a 31/12/2012	Rascunho Retificação			
Q	222	2012	01/01/2012 a 31/12/2012	Cancelado	01/12/2016		
Q	217	2015	01/01/2015 a 31/12/2015	Retificado	02/12/2016		
Q	217	2015	01/01/2015 a 31/12/2015	Cancelado	01/12/2016		
Q	214	2011	01/01/2011 a 31/12/2011	Rascunho			

9 Registro(s) - Página: 1 de 1

4.1 INICIAL/PAINEL DE CONTROLE

Painel de Controle

Empreendimento

CNPJ: /0001-75

Razão Social: BRASIL

Atividade: Ind. química

Atividade Específica: Fabricação de Tintas, Esmaltes, Lacas e Vernizes

Endereço: Rua

[Selecionar Empreendimento](#)

Inventários

Exibir	Nº do Inventário	Ano Inventário	Período	Situação	Data do Envio	Editar	Excluir
Q	244	2010	01/01/2010 a 31/12/2010	Cancelado	01/12/2016		
Q	244	2010	01/01/2010 a 31/12/2010	Rascunho Retificação			
Q	244	2010	01/01/2010 a 31/12/2010	Cancelado	01/12/2016		
Q	244	2010	01/01/2010 a 31/12/2010	Cancelado	01/12/2016		
Q	222	2012	01/01/2012 a 31/12/2012	Rascunho Retificação			
Q	222	2012	01/01/2012 a 31/12/2012	Cancelado	01/12/2016		
Q	217	2015	01/01/2015 a 31/12/2015	Retificado	02/12/2016		
Q	217	2015	01/01/2015 a 31/12/2015	Cancelado	01/12/2016		
Q	214	2011	01/01/2011 a 31/12/2011	Rascunho			

9 Registro(s) - Página: 1 de 1

4.1.1 EMPREENDIMENTO

Painel de Controle

Empreendimento

CNPJ:

Razão Social:

Atividade: Ind. metalúrgica

Atividade Específica: Fabricação de cabines, carrocerias e reboques para caminhões, Fabricação de cabines, carrocerias e reboques para outros veículos automotores, exceto caminhões e ônibus

Endereço:

[Selecionar Empreendimento](#)

Inventários

Exibir	Nº do Inventário	Ano Inventário	Período	Situação	Data do Envio	Editar	Excluir
Q	209	2014	01/01/2014 a 31/12/2014	Rascunho			
Q	197	2009	01/01/2009 a 31/12/2009	Enviado	12/11/2016		
Q	162	2012	01/01/2012 a 31/12/2012	Rascunho Retificação			
Q	162	2012	01/01/2012 a 31/12/2012	Cancelado	07/11/2016		
Q	159	2015	01/01/2015 a 31/12/2015	Cancelado	07/11/2016		
Q	159	2015	01/01/2015 a 31/12/2015	Rascunho Retificação			
Q	125	2011	01/01/2011 a 31/12/2011	Cancelado	12/11/2016		
Q	125	2011	01/01/2011 a 31/12/2011	Cancelado	04/11/2016		
Q	125	2011	01/01/2011 a 31/12/2011	Rascunho Retificação			
Q	4	2010	01/01/2010 a 31/12/2010	Cancelado	24/10/2016		

12 Registro(s) - Página: 1 de 2

Observações:

1. Para as funções [Inicial](#), [Painel de Controle](#) ou [Empreendimento](#) aparecerá um mesmo empreendimento, mas caso o representante legal possua mais de um, o sistema carregará com o do cadastro mais antigo como padrão;
2. na tela de Empreendimento o botão [Selecionar Empreendimento](#) só estará habilitado caso o representante legal possua mais de um empreendimento sob sua responsabilidade;
3. ainda nesta tela de Empreendimento, o sistema apresentará a relação de todos os empreendimentos que estejam sob a responsabilidade do representante legal.

Na tela de Empreendimento para selecionar um outro empreendimento basta clicar no botão [Selecionar Empreendimento](#) e abre-se a seguinte janela com todos os empreendimentos cadastrados:

Selecionar Empreendimento

CPF / CNPJ:

Nome / Razão Social:

	CPF / CNPJ	Nome / Razão Social	Atividade	Atividades Específicas	Município/UF
<input type="radio"/>	/0001-75	LTDA	Ind. química	Fabricação de Tintas, Esmalte...	Londrina/PR
<input type="radio"/>	/0006-64	DO BRASIL L...	Ind. metalúrgica	Fabricação de cabines, carroc...	São Caetano do Sul/SP
<input checked="" type="radio"/>	/0001-75	LTDA	Avicultura	Fabricação de vinho, Fabricaç...	Curitiba/PR
<input type="radio"/>	/0006-64	DO BRASIL L...	Beneficiamento de ma...	Fecularia	Curitiba/PR
<input type="radio"/>	/0006-64	DO BRASIL L...	Bebidas	Fabricação de vinho, Fabricaç...	Curitiba/PR
<input type="radio"/>	/0006-64	DO BRASIL L...	Alimentos	Abatedouro de suínos	Curitiba/PR
<input type="radio"/>	/0001-00	TINTAS TESTE 23-05-2016 (G...	Ind. química	Fabricação de texturas e graf...	São Paulo/SP

7 Registro(s) - Página: 1 de 1

Nesta tela é possível selecionar o empreendimento de duas formas:

1. preencher com o número do CPF/CNPJ (caso o número do CPF/CNPJ não esteja cadastrado no empreendimento SGA Licenciamento aparecerá a mensagem com orientação para inclusão do destino no SGA) e/ou Nome/Razão Social e clicar no botão (destacado em vermelho) e abre-se uma tela para seleção de um empreendimento; ou
2. selecionar diretamente um empreendimento e clicar no botão (este botão aparecerá somente após a seleção de um empreendimento) (destacado em azul)

Em seguida o sistema substituirá todas as informações de identificação para o novo empreendimento selecionado:

Painel de Controle

Empreendimento

CNPJ:

Razão Social: LTDA

Atividade: Ind. química

Atividade Específica: Fabricação de Tintas, Esmaltes, Lacas e Vernizes

Endereço: Rua das .


Inventários

Exibir	Nº do Inventário	Ano Inventário	Período	Situação	Data do Envio	Editar	Excluir
<input checked="" type="checkbox"/>	222	2012	01/01/2012 a 31/12/2012	Rascunho		<input type="button" value="Editar"/>	<input type="button" value="Excluir"/>
<input checked="" type="checkbox"/>	217	2015	01/01/2015 a 31/12/2015	Rascunho		<input type="button" value="Editar"/>	<input type="button" value="Excluir"/>
<input checked="" type="checkbox"/>	214	2011	01/01/2011 a 31/12/2011	Rascunho		<input type="button" value="Editar"/>	<input type="button" value="Excluir"/>

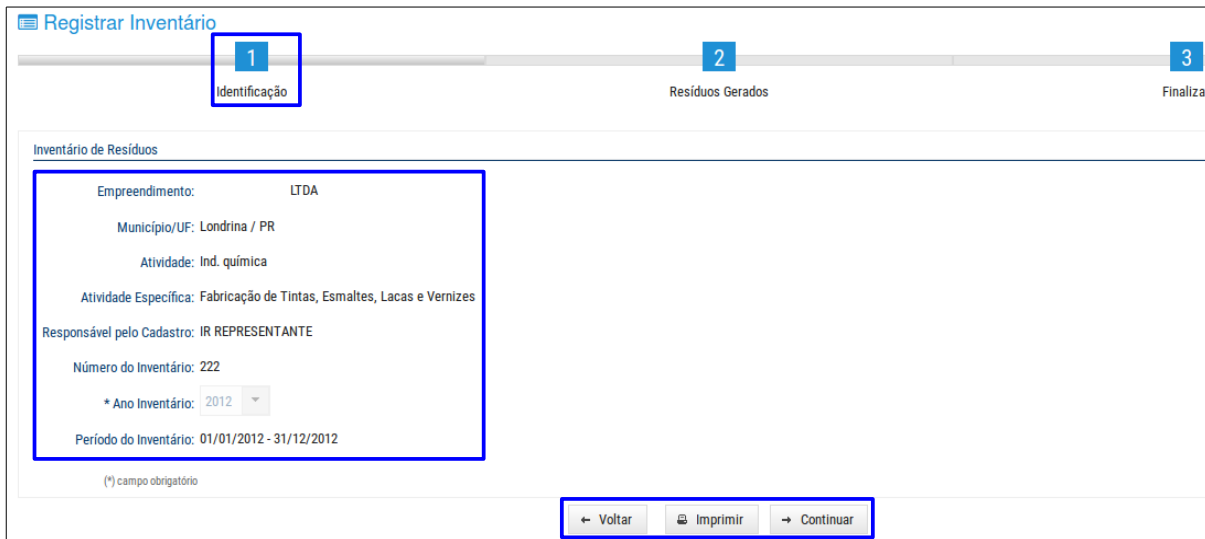
3 Registro(s) - Página: 1 de 1

Nesta tela o sistema permite as seguintes ações:

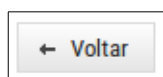
4.1.1.1 Consultar Dados do Inventário de Resíduos

Na tela de Empreendimento selecionar um empreendimento e clicar no ícone  e aparecerá a seguinte tela com os passos:

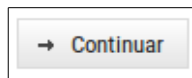
Passo Identificação



Após consultar os dados de um empreendimento utilizar um dos seguintes botões:



- ao clicar neste botão o sistema permite retornar a tela [Consulta de Inventário de Resíduos](#) para **pesquisar** ou **incluir** empreendimento.

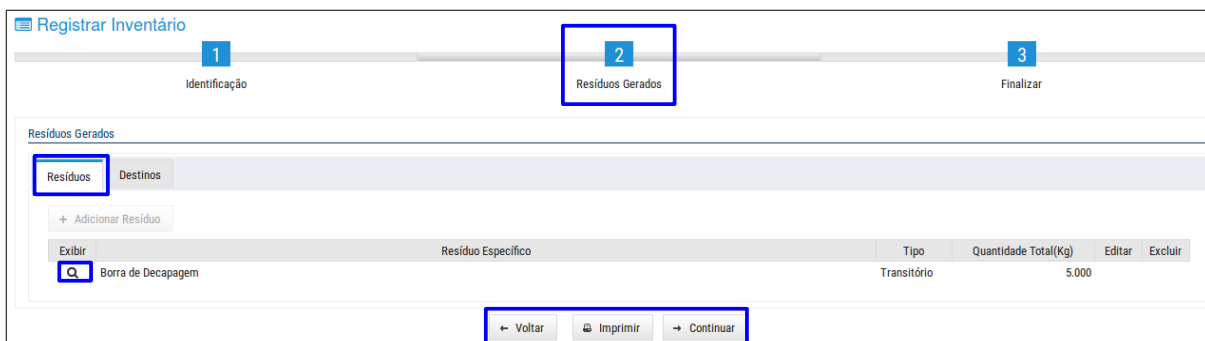



- ao clicar neste botão o sistema permite avançar para o próximo passo.

Passo Resíduos Gerados

Observar que este passo possui duas abas:

1. Aba Resíduos



Para consultar os dados de um resíduo gerado, clicar no ícone  e abre-se a seguinte janela:

Consulta de Resíduo

* Tipo Inclusão: Transitório

* Código IBAMA: 010102

* Capítulo: 1 - Resíduos da prospecção e exploração de minas e pedreiras, bem como de tratamentos físicos e químicos das

* Subcapítulo: 0101 - Resíduos da mineração

* Resíduo: 010102 - Resíduos da extração de minérios não metálicos

* Resíduo Específico: Borra de Decapagem

(*) campo obrigatório

Fechar

Clicar no botão **Fechar** e ir para a [Aba Destinos](#).

2. [Aba Destinos](#)

Registrar Inventário

1 Identificação 2 **Resíduos Gerados** 3 Finalizar

Resíduos Gerados

Resíduos **Destinos**

+ Adicionar Destino

Resíduo Específico

Resíduo: Borra de Verniz

Exibir	CPF / CNPJ	Nome / Razão Social	Atividade	Atividade Específica	Município / UF	Quantidade (Kg)	Editar	Excluir
<input checked="" type="checkbox"/>		LTDA	Ind. química	Fabricação de Tintas, Esmaltes, Lacas e Vernizes	Londrina / PR	55		

Resíduo: Torta de Filtro

Resíduo: Blend sólido de resíduos contaminados com hidricarboneto, tinta e/ou prod químico.

Voltar **Salvar Rascunho** **Continuar**

Ao consultar o destino de um resíduo gerado, clicar no ícone para expandir a listagem de resíduos e em seguida clicar no ícone e abre-se a seguinte janela:

Consulta de Destino ✕

* Resíduo:

* Tipo Destino:

* Quantidade: Kg

* CPF / CNPJ:

* Nome / Razão Social:

* Endereço: -

* Atividade:

* Atividade Específica:

* Licença Ambiental: Este empreendimento não possui licença no IAP.

* Validade Licença:

(*) campo obrigatório

✕ Fechar

Clicar no botão **✕ Fechar** e em seguida, no [Passo Resíduos Gerados](#), clicar no botão **→ Continuar** para avançar para o próximo [Passo Finalizar](#), mas somente se todos os resíduos possuam um destino cadastrado na aba **Destinos**. Observar que aparecerão mensagens de consistência que enquanto não forem corrigidas o sistema não permitirá prosseguir.

[Passo Finalizar](#)

Registrar Inventário

1 Identificação 2 Resíduos Gerados **3 Finalizar**

Responsável pelo Inventário

Data e Hora: 08/11/2016 14:44:51

Responsável: IR REPRESENTANTE

Declaro que as informações fornecidas neste formulário são verdadeiras e estou ciente de que a falsidade do presente formulário pode implicar na sanção penal prevista no art. 299 do Código Penal, conforme transição abaixo:

- "Art. 299 - Omitir, em documento público ou participar, declaração que dele devia constar, ou nele inserir ou fazer inserir declaração falsa ou diversa da que devia ser escrita, com o fim de prejudicar direito, criar obrigação ou alterar a verdade sobre fato juridicamente relevante: Pena - reclusão, de um a cinco anos, e multa, se o documento é público, e reclusão de um a três anos, e multa, se o documento é particular."

Identificamos seu IP: 10.15.22.224

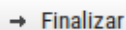
Atenção, os dados informados estão prontos para serem gravados, por favor, confira com atenção.
Após a gravação os dados não poderão ser alterados sem retificação do inventário.

☒ Confirmando que sou responsável pelas informações registradas

Nesta aba o sistema permite consultar a declaração da veracidade das informações registradas a qual foi confirmada pelo responsável pelo inventário e ao final utilizar os seguintes botões:

Salvar Rascunho - ao clicar neste botão aparecerá a seguinte mensagem:

Dados do Inventário Nº 160 foram salvos com sucesso.



- ao clicar neste botão aparecerá o documento [Comprovante de Entrega de Inventário](#):



Secretaria do Meio Ambiente e Recursos Hídricos - SEMA
Instituto Ambiental do Paraná - IAP

Nº Inventário
222

Ano Inventário
2012

Comprovante de entrega de Inventário

Recibo de entrega da declaração anual de inventário de resíduos.

1 - INVENTÁRIO

1.1 Identificação do Declarante

CNPJ:	/0001-75
Razão Social:	LTDA
Atividade:	Ind. química
Atividade Específica:	Fabricação de Tintas, Esmaltes, Lacas e Vernizes
Endereço:	Rua - Londrina / PR - CEP: 8607

1.2 Dados do Inventário

Nº Inventário	Data - Hora Envio	Responsável pelo Inventário	Ano Inventário	Período do Inventário	Situação
222	01/12/2016 - 10:09	IR REPRESENTANTE	2012	01/01/2012 à 31/12/2012	Enviado

Observação:

2 - DECRETO ESTADUAL Nº 6674/2002 - Art. 17

Inventário de resíduos sólidos industriais entregue em atendimento ao DECRETO Nº 6674 - 03/12/2002 Art. 17.

"Art. 17. As atividades geradoras de resíduos sólidos existentes no território paranaense, ficam obrigadas a efetuar o seu cadastramento junto ao Instituto Ambiental do Paraná - IAP, quando da solicitação da renovação do licenciamento ambiental, para fins de controle e inventário dos resíduos sólidos gerados, informando, inclusive, qual a destinação final atualmente dispensada aos mesmos, sob pena das sanções previstas em lei."

4.1.1.2 Excluir Dados do Inventário de Resíduos

Painel de Controle

Empreendimento


CNPJ: _____

Razão Social: BRASIL LTDA
















Atividade: Ind. metalúrgica

Atividade Específica: Fabricação de cabines, carrocerias e reboques para caminhões, Fabricação de cabines, carrocerias e reboques para outros veículos automotores, exceto caminhões e ônibus


Endereço: Avenida _____

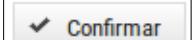
 Selecionar Empreendimento

Inventários

Exibir	Nº do Inventário	Ano Inventário	Período	Situação	Data do Envio	Editar	Excluir
	209	2014	01/01/2014 a 31/12/2014	Rascunho			
	197	2009	01/01/2009 a 31/12/2009	Enviado	12/11/2016		
	162	2012	01/01/2012 a 31/12/2012	Rascunho Retificação			
	162	2012	01/01/2012 a 31/12/2012	Cancelado	07/11/2016		
	159	2015	01/01/2015 a 31/12/2015	Cancelado	07/11/2016		
	159	2015	01/01/2015 a 31/12/2015	Rascunho Retificação			
	125	2011	01/01/2011 a 31/12/2011	Cancelado	12/11/2016		
	125	2011	01/01/2011 a 31/12/2011	Cancelado	04/11/2016		
	125	2011	01/01/2011 a 31/12/2011	Rascunho Retificação			
	4	2010	01/01/2010 a 31/12/2010	Cancelado	24/10/2016		

12 Registro(s) - Página: 1 de 2 1 2 >> >>>

Nota: nesta tela o sistema permite a exclusão somente para os resíduos que estejam na situação **Rascunho**, para isso, basta clicar no ícone  e abre-se a seguinte janela:

Clicar no botão  para efetivar a exclusão.

4.1.1.3 Alterar Dados do Inventário de Resíduos

Ainda nesta tela [Painel de Controle](#), para [alterar](#) os empreendimentos, clicar no ícone  e aparecerá a seguinte tela com os passos:

Passo Identificação

Este passo é somente para identificar/consultar os dados do empreendimento do qual o inventário de resíduo é gerado, mas é possível utilizar um dos seguintes botões:

- ao clicar neste botão o sistema permite retornar a tela [Consulta de Inventário de Resíduos](#) para [pesquisar](#) ou [incluir](#) empreendimento.

- ao clicar neste botão aparecerá a seguinte mensagem:

- ao clicar neste botão o sistema permite avançar para a próxima aba.

Passo Resíduos Gerados

Observar que este passo possui [duas](#) abas:

1. Aba Resíduos

Observar que se um resíduo for incluído pelo usuário (licenciamento) o mesmo poderá ser excluído, o que não acontecerá com o resíduo do licenciamento padrão (Licença e Autorização Ambiental).

Nesta aba para incluir resíduos clicar no botão e abre-se a seguinte janela:


Preencher os campos, mas atenção para o preenchimento dos seguintes campos:

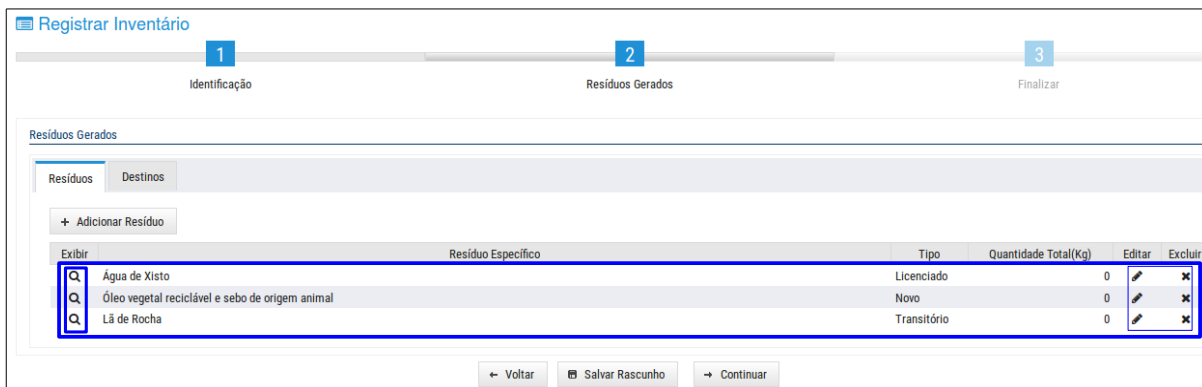
- neste campo escolher um dos três tipos de inclusão:

1. **Licenciado** – indica que os resíduos já foram autorizados/licenciados no IAP/Municípios, ou seja, através das licenças ambientais e autorizações ambientais;
2. **Novo** - indica que os resíduos não foram registrados/licenciados no IAP/Municípios, ou seja, é novo, e não foi registrado em nenhum lugar;
3. **Transitório** – indica que houve a geração de resíduos de forma não habitual, como por exemplo, resíduos gerados de uma reforma no local do empreendimento.

- neste campo o sistema permite duas formas de preenchimento:

1. preencher o campo com o número do código do IBAMA;
2. após preencher os campos **Capítulo**, **Subcapítulo** e **Resíduo** o código do IBAMA aparecerá preenchido automaticamente.

Após o preenchimento de todos os campos clicar no botão  para confirmar a inclusão do(s) resíduo(s):




Exibir	Resíduo Específico	Tipo	Quantidade Total(Kg)	Editar	Excluir
	Água de Xisto	Licenciado	0		
	Óleo vegetal reciclável e sebo de origem animal	Novo	0		
	Lã de Rocha	Transitório	0		

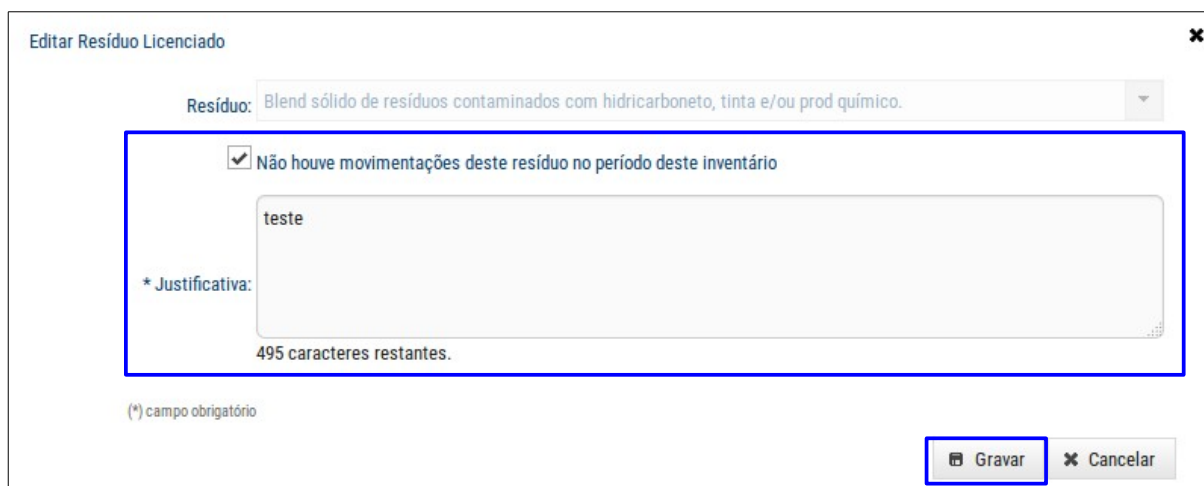
Na base da tela, há botões: Voltar, Salvar Rascunho e Continuar.

Nesta tela o sistema permite utilizar os ícones:

 - para consultar os dados de um resíduo.

 - para alterar os dados de um resíduo.

Observar que para alterar os dados de um resíduo com classificação **Licenciado** (definida nas licenças ambientais e autorizações ambientais emitidas pelo IAP) após clicar no ícone  abre-se a seguinte janela:



Editar Resíduo Licenciado

Resíduo: Blend sólido de resíduos contaminados com hidricarboneto, tinta e/ou prod químico.

☒ Não houve movimentações deste resíduo no período deste inventário


* Justificativa: teste

495 caracteres restantes.

(*) campo obrigatório

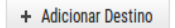
Gravar Cancelar

Após o preenchimento dos campos, clicar no botão  para efetivação.

 - para excluir um resíduo.

Observar que não é possível excluir um resíduo com classificação **Licenciado** (definida nas licenças ambientais e autorizações ambientais emitidas pelo IAP).

2. [Aba Destinos](#)

Nesta aba adicionar um destino [para cada um dos resíduos](#), conforme definido na [Aba Resíduos](#), clicar no botão  e abre-se a seguinte janela:

Preencher os campos, mas atenção para o preenchimento dos seguintes campos:

Tipo Destino - para resíduos definidos na autorização ambiental, o sistema apresentará neste campo, os tipos de destinos definidos na autorização ambiental.

***Licença Ambiental:** - as licenças ambientais que não estão licenciadas no IAP, como por exemplo, os resíduos de Prefeituras, poderão ser incluídas pelo representante.

Mas em se tratando de tipo [de destino de uso agrícola](#), será necessário informar no campo ***Autorização Ambiental:** na tela a seguir, que corresponde ao número da autorização registrado no IAP/Município, e no campo **Destino** informar para onde o respectivo resíduo será destinado:

Adicionar Destino

* Resíduo: Acetato de celulose

* Tipo Destino: Incorporação em solo agrícola

* Quantidade: 5.000 Kg

* Autorização Ambiental: 545454 Este empreendimento não possui licença no IAP.

* Validade Autorização: 08/11/2016

* Destino: solo agrícola

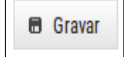
487 caracteres restantes.

(*) campo obrigatório

Gravar Cancelar

***Autorização Ambiental:** - as autorizações ambientais que não estão licenciadas no IAP, como por exemplo, os resíduos de Prefeituras, poderão ser incluídas pelo representante.

***Validade Autorização:** - este campo será preenchido automaticamente, caso o resíduo possua autorização cadastrada no IAP.

Após o preenchimento de todos os campos, clicar no botão  para confirmar a inclusão do(s) destino(s) do(s) resíduo(s):





Registrar Inventário

1 Identificação 2 Resíduos Gerados 3 Finalizar

Resíduos Gerados

Resíduos Destinos


+ Adicionar Destino

Resíduo Específico							
Exibir	CPF / CNPJ	Nome / Razão Social	Atividade	Atividade Específica	Município / UF	Quantidade (Kg)	Editar Excluir
Q	/0006-64	BRASIL	Beneficiamento de mandioca	Fecularia	Curitiba / PR	5.000	 
Resíduo: Torta de Filtro							
Exibir	CPF / CNPJ	Nome / Razão Social	Atividade	Atividade Específica	Município / UF	Quantidade (Kg)	Editar Excluir
Q	/0006-64	BRASIL	Ind. metalúrgica	Fabricação de cabines, carrocerias e reboques para caminhões, Fabricação de cabines, carrocerias e reboques para outros veículos automotores, exceto caminhões e ônibus	São Caetano do Sul / SP	5.000	 
Resíduo: Borra de Verniz							

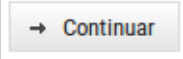

Voltar Salvar Rascunho Continuar

Nesta tela o sistema permite utilizar os ícones:

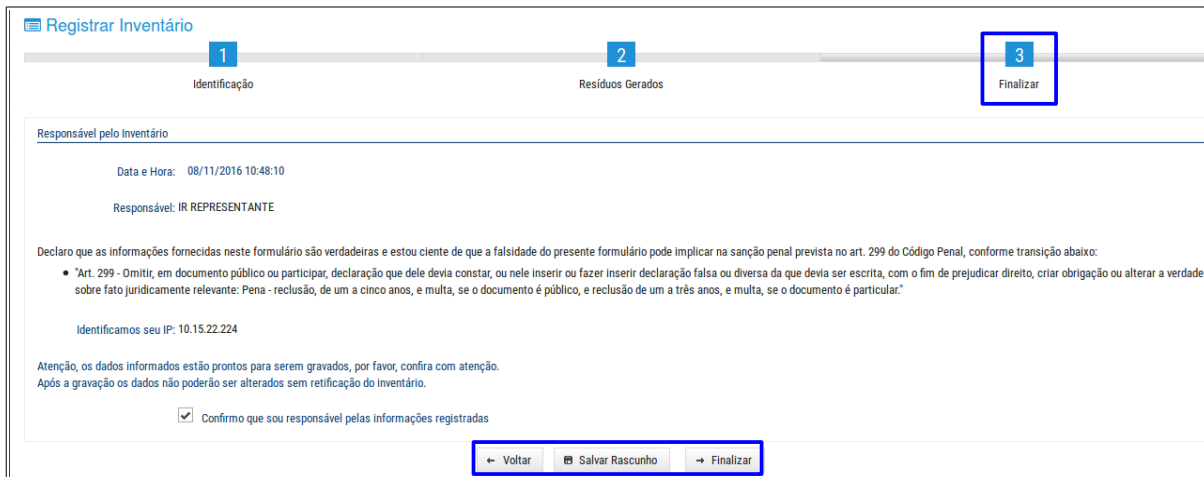
 - para consultar dos dados do destino de um resíduo.

 - para alterar os dados do destino de um resíduo.

 - para excluir o destino de um resíduo.

Ainda na [Aba Destinos](#), clicar no botão  para avançar para o próximo [Passo Finalizar](#), mas somente se todos os resíduos possuíam um destino cadastrado na aba . Observar que aparecerão mensagens de consistência que enquanto não forem corrigidas o sistema não permitirá prosseguir.

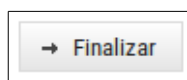
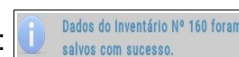
[Passo Finalizar](#)



Neste passo o sistema permite consultar a declaração da veracidade das informações registradas a qual foi confirmada pelo responsável pelo inventário e ao final utilizar os seguintes botões:



- ao clicar neste botão aparecerá a seguinte mensagem:



- ao clicar neste botão aparecerá o documento [Comprovante de Entrega de Inventário](#) disponível para impressão:



PARANÁ
GOVERNO DO ESTADO



Secretaria do Meio Ambiente e Recursos Hídricos - SEMA
Instituto Ambiental do Paraná - IAP

Nº Inventário
217

Ano Inventário
2015

Comprovante de entrega de Inventário

Recibo de entrega da declaração anual de inventário de resíduos.

1 - INVENTÁRIO

1.1 Identificação do Declarante

CNPJ:	/0001-75
Razão Social:	LTDA
Atividade:	Ind. química
Atividade Específica:	Fabricação de Tintas, Esmaltes, Lacas e Vernizes
Endereço:	Rua - Londrina / PR - CEP: 860

1.2 Dados do Inventário

Nº Inventário	Data - Hora Envio	Responsável pelo Inventário	Ano Inventário	Período do Inventário	Situação
217	01/12/2016 - 12:04	IR REPRESENTANTE	2015	01/01/2015 à 31/12/2015	Enviado

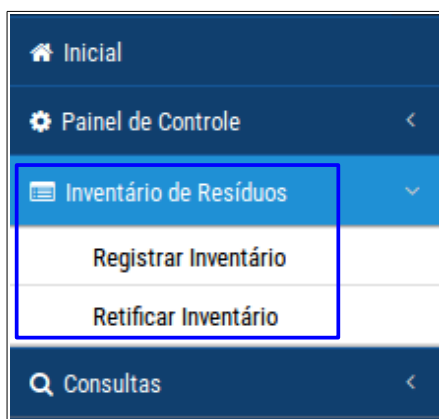
Observação:

2 - DECRETO ESTADUAL Nº 6674/2002 - Art. 17

Inventário de resíduos sólidos industriais entregue em atendimento ao DECRETO Nº 6674 - 03/12/2002 Art. 17.

"Art. 17. As atividades geradoras de resíduos sólidos existentes no território paranaense, ficam obrigadas a efetuar o seu cadastramento junto ao Instituto Ambiental do Paraná - IAP, quando da solicitação da renovação do licenciamento ambiental, para fins de controle e inventário dos resíduos sólidos gerados, informando, inclusive, qual a destinação final atualmente dispensada aos mesmos, sob pena das sanções previstas em lei."

4.2 INVENTÁRIO DE RESÍDUOS

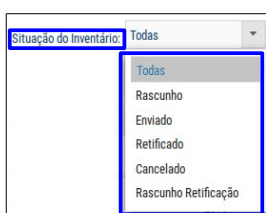


4.2.1 REGISTRAR INVENTÁRIO

Nesta função o sistema permite as seguintes ações:

4.2.1.1 Consulta de Inventário de Resíduos

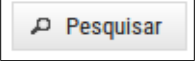
Nesta tela o sistema permite fazer um filtro para pesquisa/consulta de dados do inventário de resíduos, para isso basta preencher um ou mais campos. Mas atenção para o preenchimento do seguinte campo:

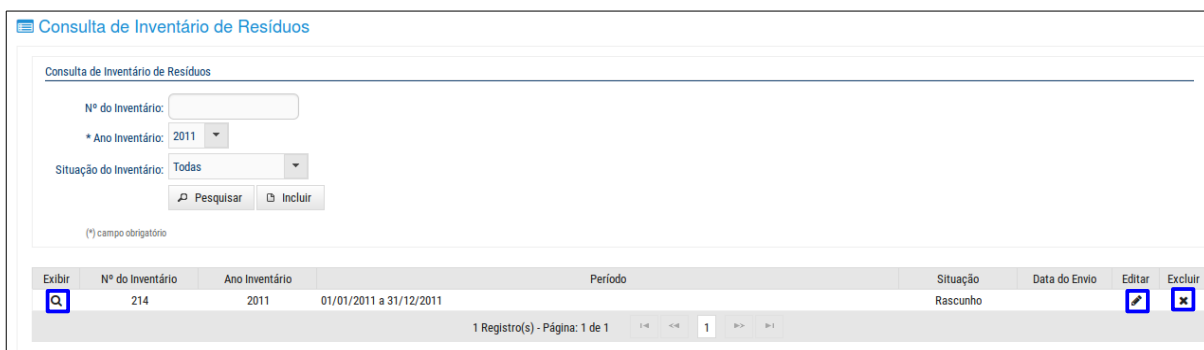


- neste campo é possível fazer mais um filtro de pesquisa em relação à

situação do inventário:

1. **Todas** – o sistema mostra uma listagem com todas as situações para o respectivo inventário de resíduo. Observar que esta situação é a padrão.
2. **Rascunho** – nesta situação o registro do inventário de resíduo encontra-se em rascunho, ou seja, ainda não foi concluído.
3. **Enviado** – nesta situação o registro do inventário de resíduo já foi completado e enviado.
4. **Retificado** - nesta situação os dados do registro do inventário de resíduo foi alterado/retificado.
5. **Cancelado** - nesta situação o registro do inventário de resíduo já foi cancelado devido a um registro de retificação.
6. **Rascunho Retificação** - nesta situação o registro do inventário de resíduo encontra-se em rascunho, ou seja, não é definitivo e está sujeita a alterações/retificações.

Após preencher um ou mais campos clicar no botão  e em seguida, aparecerá uma tabela com os registros do respectivo inventário de resíduos:



Nesta tela o sistema permite utilizar os ícones:



- para consultar os dados do inventário de resíduos.

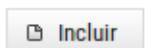


- para alterar os dados do inventário de resíduos.



- para excluir o inventário de resíduos.

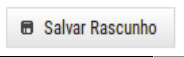
4.2.1.2 Registrar Inventário de Resíduos

Nesta tela o sistema permite registrar um inventário de resíduos de um Empreendimento, para isso basta clicar no botão  e aparecerá a tela com os seguintes passos:

Passo Identificação

Ao selecionar o ano do inventário o campo **Período do Inventário** será preenchido automaticamente.

Nesta tela o sistema disponibiliza duas maneiras para prosseguir com o registro do inventário:

1. Ao clicar no botão  para salvar os dados informados do inventário como rascunho. e O campo **Número do Inventário** será gerado automaticamente e aparecerá a seguinte mensagem:

Registrar Inventário

Dados do Inventário N° 244 foram salvos com sucesso.

1 Identificação 2 Resíduos Gerados 3 Finalizar

Inventário de Resíduos

Empreendimento: LTDA

Município/UF: Londrina / PR

Atividade: Ind. química

Atividade Específica: Fabricação de Tintas, Esmaltes, Lacas e Vernizes

Responsável pelo Cadastro: IR REPRESENTANTE

Número do Inventário: 244

* Ano Inventário: 2010

Período do Inventário: 01/01/2010 - 31/12/2010

(*) campo obrigatório

[← Voltar](#) [Salvar Rascunho](#) [→ Continuar](#)

O inventário que foi salvo como rascunho aparecerá na listagem de inventários do respectivo empreendimento na tela [Painel de Controle](#):

Painel de Controle

Empreendimento

CNPJ: /0001-75

Razão Social: LTDA

Atividade: Ind. química

Atividade Específica: Fabricação de Tintas, Esmaltes, Lacas e Vernizes

Endereço: Rua Londrina / PR

[Selecionar Empreendimento](#)

Inventários

Exibir	N° do Inventário	Ano Inventário	Período	Situação	Data do Envio	Editar	Excluir
	244	2010	01/01/2010 a 31/12/2010	Rascunho			
	222	2012	01/01/2012 a 31/12/2012	Enviado	01/12/2016		
	217	2015	01/01/2015 a 31/12/2015	Enviado	01/12/2016		
	214	2011	01/01/2011 a 31/12/2011	Rascunho			

4 Registro(s) - Página: 1 de 1

Nesta tela o sistema permite utilizar os ícones:

- para consultar dos dados do inventário de resíduos.

- para alterar os dados do inventário de resíduos.

- para excluir o inventário de resíduos.

2. Ao clicar no botão [→ Continuar](#) o sistema somente avançará para o próximo passo se todos os campos estejam preenchidos, caso contrário aparecerá as mensagens de consistência que não permitirá finalizar enquanto as mesmas não forem resolvidas e só assim permitirá avançar para o próximo passo:

Passo Resíduos Gerados

Observar que este passo possui duas abas:

1. Aba Resíduos

Observar que se um resíduo for incluído pelo usuário (licenciamento) o mesmo poderá ser excluído, o que não acontecerá com o resíduo do licenciamento padrão (Licença e Autorização Ambiental).

Nesta aba para incluir resíduos clicar no botão  e abre-se a seguinte janela:


Preencher os campos, mas atenção para o preenchimento dos seguintes campos:

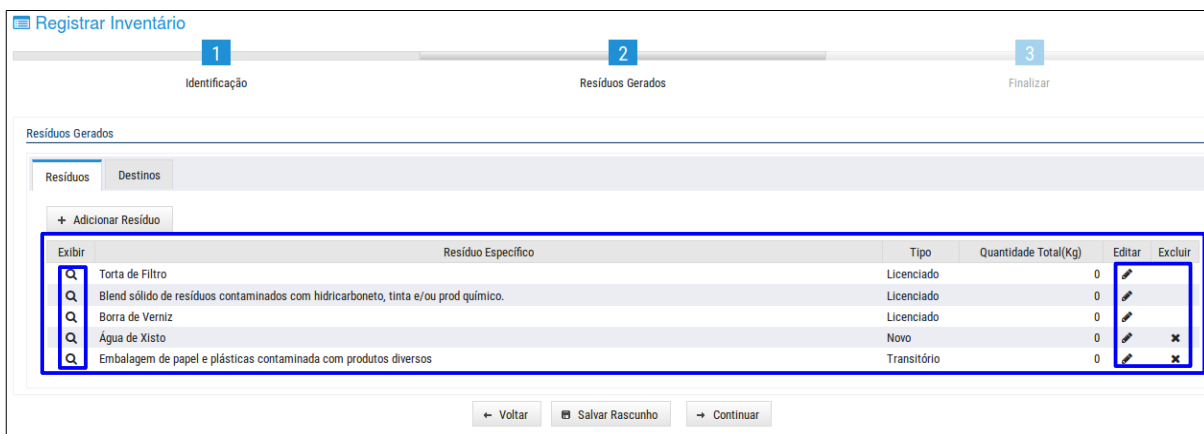
- neste campo escolher um dos três tipos de inclusão:

1. **Licenciado** – indica que os resíduos já foram autorizados/licenciados no IAP/Municípios, ou seja, através das licenças ambientais e autorizações ambientais;
2. **Novo** - indica que os resíduos não foram registrados/licenciados no IAP/Municípios, ou seja, é novo, e não foi registrado em nenhum lugar;
3. **Transitório** – indica que houve a geração de resíduos de forma não habitual, como por exemplo, resíduos gerados de uma reforma no local do empreendimento.


Código IBAMA - neste campo o sistema permite duas formas de preenchimento:


1. preencher o campo com o número do código do IBAMA;
2. após preencher os campos **Capítulo**, **Subcapítulo** e **Resíduo** o código do IBAMA aparecerá preenchido automaticamente.


Após o preenchimento de todos os campos clicar no botão  para confirmar a inclusão do(s) resíduo(s):

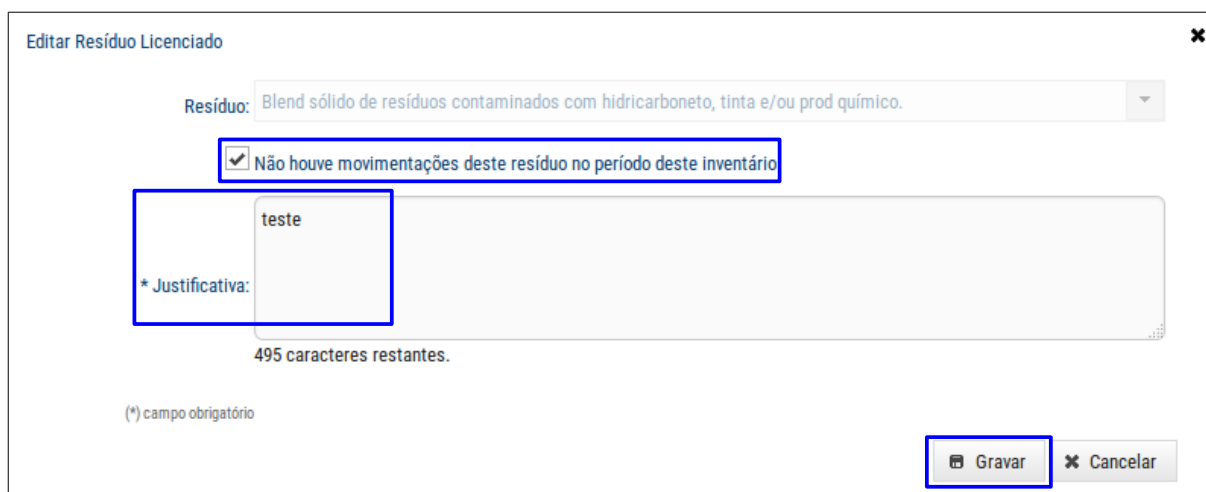



Nesta tela o sistema permite utilizar os botões:

 - para consultar dos dados de um resíduo.

 - para alterar os dados de um resíduo.

Observar que para alterar os dados de um resíduo com classificação **Licenciado** (definida nas licenças ambientais e autorizações ambientais emitidas pelo IAP) clicar no botão  e abre-se a seguinte janela:

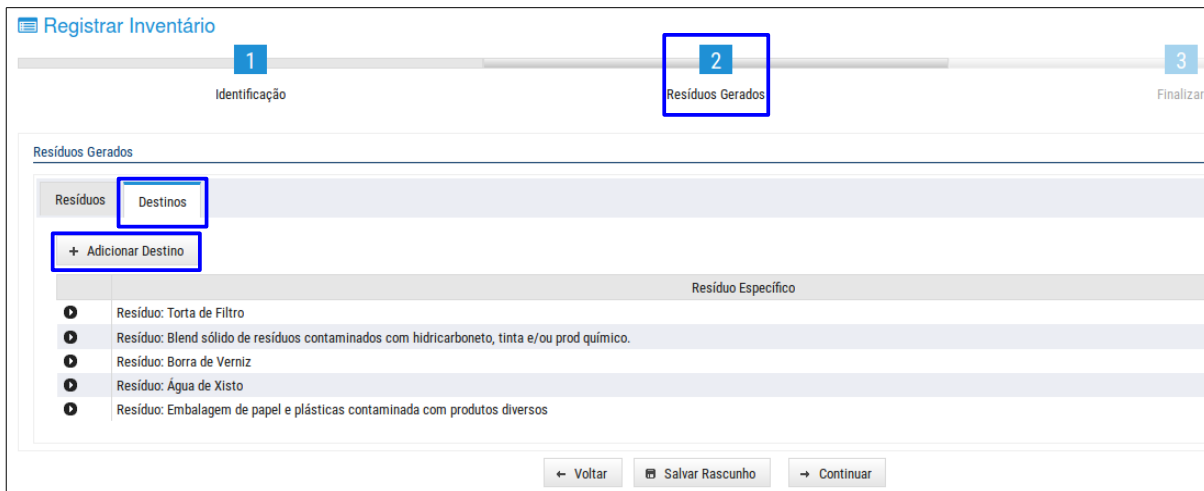


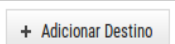
Ao selecionar o campo **Não houve movimentações deste resíduo no período deste inventário** o campo **Justificativa** ficará editável. Após o preenchimento clicar no botão  para confirmação.

 - para excluir um resíduo.

Observar que não é possível excluir um resíduo com classificação [Licenciado](#) (definida nas licenças ambientais e autorizações ambientais emitidas pelo IAP).

2. [Aba Destinos](#)



Nesta aba adicionar um destino [para cada um dos resíduos](#), conforme definido na [Aba Resíduos](#), clicar no botão  e abre-se a seguinte janela:



Preencher os campos, mas atenção para o preenchimento dos seguintes campos:

Tipo Destino - para resíduos definidos na autorização ambiental, o sistema apresentará neste campo, os tipos de destinos definidos na autorização ambiental.

***Licença Ambiental:** - as licenças ambientais que não estão licenciadas no IAP, como por exemplo, os resíduos de Prefeituras, poderão ser incluídas pelo representante.

Mas em se tratando de tipo **de destino de uso agrícola**, será necessário informar no campo ***Autorização Ambiental:** na tela a seguir, que corresponde ao número da autorização registrado no IAP/Município, e no campo **Destino** informar para onde o respectivo resíduo será destinado:

Adicionar Destino

*Resíduo: Acetato de celulose

*Tipo Destino: Incorporação em solo agrícola

*Quantidade: 5.000 Kg

*Autorização Ambiental: 545454 Este empreendimento não possui licença no IAP.

*Validade Autorização: 08/11/2016

*Destino: solo agrícola

487 caracteres restantes.

(*) campo obrigatório

Gravar Cancelar

***Autorização Ambiental:** - as autorizações ambientais que não estão licenciadas no IAP, como por exemplo, os resíduos de Prefeituras, poderão ser incluídas pelo representante.

***Validade Autorização:** - este campo será preenchido automaticamente, caso o resíduo possua autorização cadastrada no IAP.

Após o preenchimento de todos os campos, clicar no botão **Gravar** para confirmar a inclusão do(s) destino(s) do(s) resíduo(s):

Registrar Inventário

1 Identificação 2 Resíduos Gerados 3 Finalizar

Resíduos Gerados

Resíduos Destinos


+ Adicionar Destino

Exibir	CPF / CNPJ	Nome / Razão Social	Atividade	Atividade Específica	Município / UF	Quantidade (Kg)	Editar	Excluir
Resíduo: Blend sólido de resíduos contaminados com hidrcarboneto, tinta e/ou prod químico.								
Q	/0001-75	LTDA	Ind. química	Fabricação de tintas, Esmaltes, Lacas e Vernizes	Londrina / PR	5.000		
Q	/0006-64	BRASIL	Ind. metalúrgica	Fabricação de cabines, carrocerias e reboques para caminhões, Fabricação de cabines, carrocerias e reboques para outros veículos automotores, exceto caminhões e ônibus	São Caetano do Sul / SP	2.000		
Resíduo: Torta de Filtro								
Q	/0001-75	LTDA	Avicultura	Fabricação de vinho, Fabricação de Refrigerantes e Outras Bebidas não Alcolólicas	Curitiba / PR	2.000		
Resíduo: Borra de Verniz								

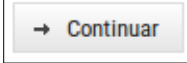
Voltar Salvar Rascunho Continuar

Nesta tela o sistema permite utilizar os ícones:

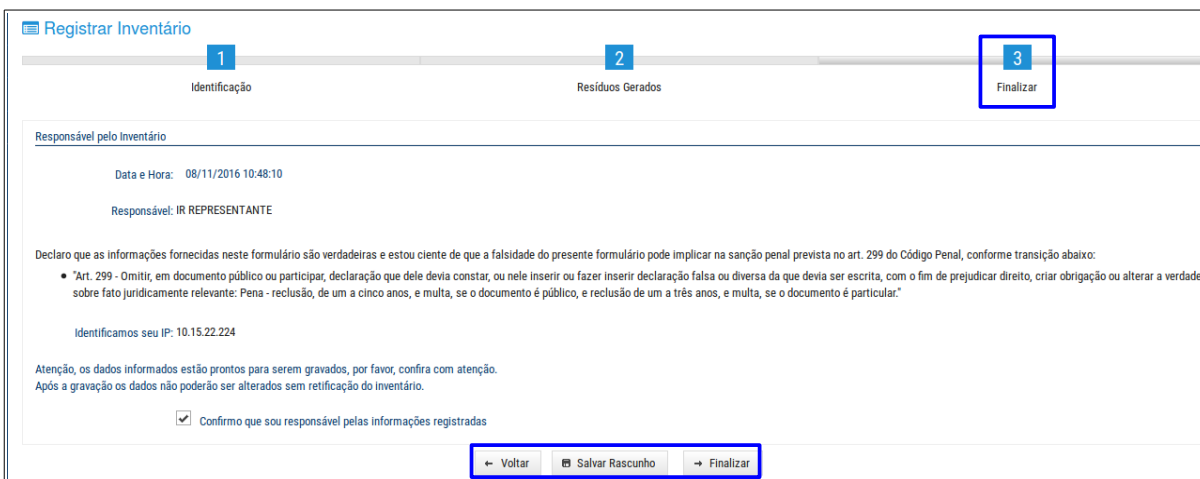
Q - para consultar dos dados do destino de um resíduo.

 - para alterar os dados do destino de um resíduo.

 - para excluir o destino de um resíduo.

Ainda na [Aba Destinos](#), clicar no botão  para avançar para o próximo [Passo Finalizar](#), mas somente se todos os resíduos possuem um destino cadastrado na aba [Destinos](#). Observar que aparecerão mensagens de consistência que enquanto não forem corrigidas o sistema não permitirá prosseguir.

[Passo Finalizar](#)



Registrar Inventário

1 Identificação 2 Resíduos Gerados 3 Finalizar

Responsável pelo Inventário

Data e Hora: 08/11/2016 10:48:10

Responsável: IR REPRESENTANTE

Declaro que as informações fornecidas neste formulário são verdadeiras e estou ciente de que a falsidade do presente formulário pode implicar na sanção penal prevista no art. 299 do Código Penal, conforme transição abaixo:

- "Art. 299 - Omitir, em documento público ou participar, declaração que dele devia constar, ou nele inserir ou fazer inserir declaração falsa ou diversa da que devia ser escrita, com o fim de prejudicar direito, criar obrigação ou alterar a verdade sobre fato juridicamente relevante: Pena - reclusão, de um a cinco anos, e multa, se o documento é público, e reclusão de um a três anos, e multa, se o documento é particular."


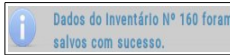
Identificamos seu IP: 10.15.22.224

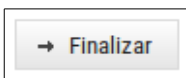
Atenção, os dados informados estão prontos para serem gravados, por favor, confira com atenção.
Após a gravação os dados não poderão ser alterados sem retificação do Inventário.

☒ Confirmo que sou responsável pelas informações registradas

[← Voltar](#) [Salvar Rascunho](#) [→ Finalizar](#)

Neste passo o sistema permite consultar a declaração da veracidade das informações registradas a qual foi confirmada pelo responsável pelo inventário e ao final utilizar os seguintes botões:

 - ao clicar neste botão aparecerá a seguinte mensagem: 

 - ao clicar neste botão aparecerá o documento [Comprovante de Entrega de Inventário](#) disponível para impressão:



PARANÁ
GOVERNO DO ESTADO

IAP
INSTITUTO AMBIENTAL DO PARANÁ

Secretaria do Meio Ambiente e Recursos Hídricos - SEMA
Instituto Ambiental do Paraná - IAP

Comprovante de entrega de Inventário

Nº Inventário
244

Ano Inventário
2010

Recibo de entrega da declaração anual de inventário de resíduos.

1 - INVENTÁRIO

1.1 Identificação do Declarante

CNPJ:	/0001-75
Razão Social:	LTDA
Atividade:	Ind. química
Atividade Específica:	Fabricação de Tintas, Esmaltes, Lacas e Vernizes
Endereço:	Rua - Londrina / PR - CEP: 860

1.2 Dados do Inventário

Nº Inventário	Data - Hora Envio	Responsável pelo Inventário	Ano Inventário	Período do Inventário	Situação
244	01/12/2016 - 16:36	IR REPRESENTANTE	2010	01/01/2010 à 31/12/2010	Enviado

Observação:

2 - DECRETO ESTADUAL Nº 6674/2002 - Art. 17

Inventário de resíduos sólidos industriais entregue em atendimento ao DECRETO Nº 6674 - 03/12/2002 Art. 17.

"Art. 17. As atividades geradoras de resíduos sólidos existentes no território paranaense, ficam obrigadas a efetuar o seu cadastramento junto ao Instituto Ambiental do Paraná - IAP, quando da solicitação da renovação do licenciamento ambiental, para fins de controle e inventário dos resíduos sólidos gerados, informando, inclusive, qual a destinação final atualmente dispensada aos mesmos, sob pena das sanções previstas em lei."

4.2.2 RETIFICAR INVENTÁRIO

Consulta de Inventário de Resíduos

Consulta de Inventário de Resíduos

Nº do Inventário:

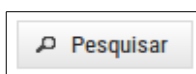
* Ano Inventário: 2015

(*) campo obrigatório

Exibir	Nº do Inventário	Ano Inventário	Período	Situação	Data do Envio	Retificar
	244	2010	01/01/2010 a 31/12/2010	Enviado	01/12/2016	

1 Registro(s) - Página: 1 de 1

Para retificar/alterar um inventário de resíduos de um Empreendimento já **enviado**, selecionar o ano no campo **Ano Inventário** e/ou preencher mais campos, e clicar no botão



e aparecerá a listagem com o(s) inventário(s) a serem retificado(s) (destacado em vermelho). Nesta listagem o sistema permite a utilização dos seguintes ícones:



- clicar neste ícone para consultar dos dados de um inventário.



- ao clicar neste ícone para alterar/retificar/corrigir um inventário, abre-se a seguinte janela:

Retificar Inventário de Resíduos

Tem certeza que deseja retificar o inventário de resíduos N° 244?

Confirmar Cancelar

Clicar no botão para alterar/retificar/corrigir o inventário e aparecerá a tela com as seguintes abas:

Passo Identificação

Registrar Inventário

1 Identificação 2 Resíduos Gerados 3 Finalizar

Inventário de Resíduos

Empreendimento: LTDA

Município/UF: Londrina / PR

Atividade: Ind. química

Atividade Específica: Fabricação de Tintas, Esmaltes, Lacas e Vernizes

Responsável pelo Cadastro: IR REPRESENTANTE

Número do Inventário: 244 - R3

* Ano Inventário: 2010

Período do Inventário: 01/01/2010 - 31/12/2010

(*) campo obrigatório

Voltar Salvar Rascunho Continuar

Observar que no campo **Número do Inventário** o número contém a letra R (Retificação), e a quantidade de retificações realizadas no inventário (**R3**, neste exemplo, foram realizadas 3 retificações (destacado em vermelho)).

Ainda nesta tela o sistema disponibiliza duas maneiras para prosseguir com a retificação do inventário:

1. Ao clicar no botão para salvar os dados informados na retificação do inventário como rascunho. O campo **Número do Inventário** será recuperado do inventário que originou a retificação e aparecerá a seguinte mensagem:

Registrar Inventário

Dados do Inventário N° 244 foram salvos com sucesso.

1 Identificação 2 Resíduos Gerados 3 Finalizar

Inventário de Resíduos

Empreendimento: LTDA

Município/UF: Londrina / PR

Atividade: Ind. química

Atividade Específica: Fabricação de Tintas, Esmaltes, Lacas e Vernizes

Responsável pelo Cadastro: IR REPRESENTANTE

Número do Inventário: 244 - R3

* Ano Inventário: 2010

Período do Inventário: 01/01/2010 - 31/12/2010

(*) campo obrigatório

Voltar Salvar Rascunho Continuar

E o inventário que foi salvo como **Rascunho Retificação** aparecerá na listagem de inventários do respectivo empreendimento na tela **Painel de Controle**:

Painel de Controle

Empreendimento

CNPJ: /0001-75

Razão Social: LTDA

Atividade: Ind. química

Atividade Específica: Fabricação de Tintas, Esmaltes, Lacas e Vernizes

Endereço: Rua - Londrina / PR

[Selecionar Empreendimento](#)

Inventários

Exibir	Nº do Inventário	Ano Inventário	Período	Situação	Data do Envio	Editar	Excluir
	244	2010	01/01/2010 a 31/12/2010	Cancelado	01/12/2016		
	244	2010	01/01/2010 a 31/12/2010	Rascunho Retificação			
	244	2010	01/01/2010 a 31/12/2010	Cancelado	01/12/2016		
	222	2012	01/01/2012 a 31/12/2012	Enviado	01/12/2016		
	217	2015	01/01/2015 a 31/12/2015	Cancelado	01/12/2016		
	217	2015	01/01/2015 a 31/12/2015	Rascunho Retificação			
	214	2011	01/01/2011 a 31/12/2011	Rascunho			

8 Registro(s) - Página: 1 de 1

Nesta tela o sistema permite utilizar os ícones:



- para consultar dos dados do inventário de resíduos.



- para alterar os dados do inventário de resíduos.



- para a situação **Rascunho Retificação** não existe este ícone.

Ao clicar no botão [→ Continuar](#) o sistema somente avançará para o próximo passo se todos os campos estejam preenchidos, caso contrário aparecerá as mensagens de consistência que não permitirá finalizar enquanto as mesmas não forem resolvidas e só assim permitirá avançar para o próximo passo:

Passo Resíduos Gerados

Observar que este passo possui **duas** abas:

1. Aba Resíduos

Registrar Inventário

1 Identificação 2 **Resíduos Gerados** 3 Finalizar

Resíduos Gerados

Resíduos Destinos

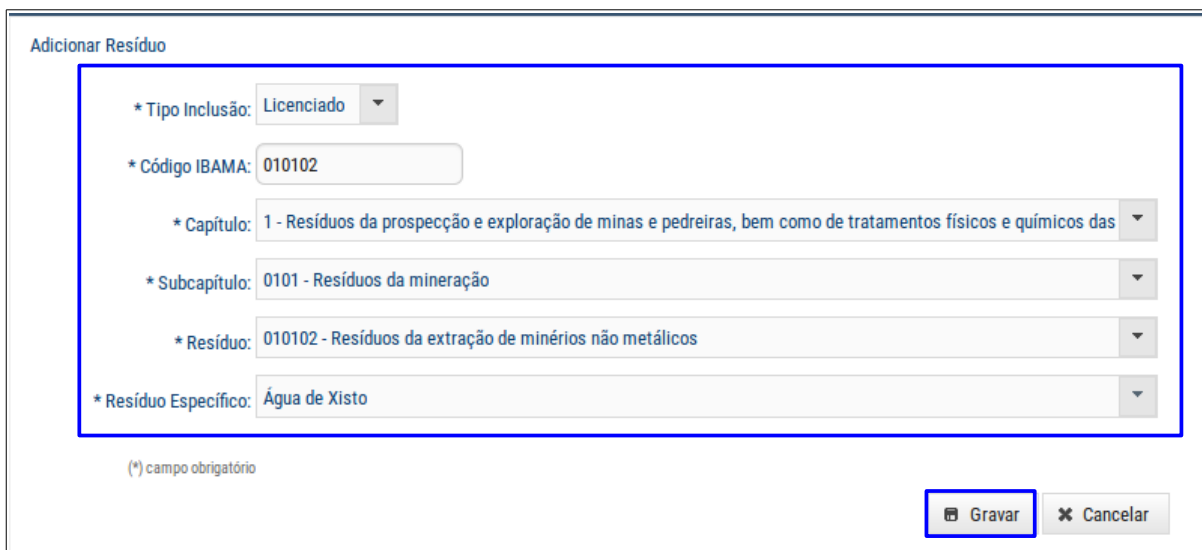
[+ Adicionar Resíduo](#)

Exibir	Resíduo Específico	Tipo	Quantidade Total(Kg)	Editar	Excluir
Não existem registros de resíduos para este inventário.					

[← Voltar](#) [Salvar Rascunho](#) [→ Continuar](#)

Observar que se um resíduo for incluído pelo usuário (licenciamento) o mesmo poderá ser excluído, o que não acontece com o resíduo do licenciamento padrão (Licença e Autorização Ambiental).

Nesta aba para incluir resíduos clicar no botão  e abre-se a seguinte janela:



Adicionar Resíduo

* Tipo Inclusão: Licenciado

* Código IBAMA: 010102


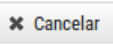
* Capítulo: 1 - Resíduos da prospecção e exploração de minas e pedreiras, bem como de tratamentos físicos e químicos das

* Subcapítulo: 0101 - Resíduos da mineração

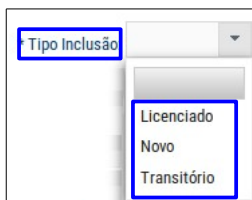
* Resíduo: 010102 - Resíduos da extração de minérios não metálicos

* Resíduo Específico: Água de Xisto

(*) campo obrigatório

Preencher os campos, mas atenção para o preenchimento dos seguintes campos:




- neste campo escolher um dos três tipos de inclusão:

1. **Licenciado** – indica que os resíduos **já** foram autorizados/licenciados no IAP/Municípios, ou seja, através das licenças ambientais e autorizações ambientais;
2. **Novo** - indica que os resíduos **não** foram registrados/licenciados no IAP/Município, ou seja, é novo, e não foi registrado em nenhum lugar;
3. **Transitório** – indica que houve a geração de resíduos de forma não habitual, como por exemplo, resíduos gerados de uma reforma no local do empreendimento.

Código IBAMA - neste campo o sistema permite duas formas de preenchimento:

1. preencher o campo com o número do código do IBAMA;
2. após preencher os campos **Capítulo**, **Subcapítulo** e **Resíduo** o código do IBAMA aparecerá preenchido automaticamente.

Após o preenchimento de todos os campos clicar no botão  para confirmar a inclusão do(s) resíduo(s):

Registrar Inventário

1 Identificação 2 Resíduos Gerados 3 Finalizar

Resíduos Gerados

Resíduos Destinos

+ Adicionar Resíduo

Exibir	Resíduo Específico	Tipo	Quantidade Total(Kg)	Editar	Excluir
	Água de Xisto	Licenciado	0		
	Óleo vegetal reciclável e sebo de origem animal	Novo	0		
	Lã de Rocha	Transitório	0		

Voltar Salvar Rascunho Continuar

Nesta tela o sistema permite utilizar os botões:

- para consultar dos dados de um resíduo.

- para alterar os dados de um resíduo.

Observar que para alterar os dados de um resíduo com classificação Licenciado (definida nas licenças ambientais e autorizações ambientais emitidas pelo IAP), clicar no botão e abre-se a seguinte janela:

Editar Resíduo Licenciado

Resíduo: Blend sólido de resíduos contaminados com hidricarboneto, tinta e/ou prod químico.

☒ Não houve movimentações deste resíduo no período deste inventário

* Justificativa: teste

495 caracteres restantes.

(*) campo obrigatório

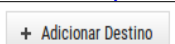
Gravar Cancelar

Ao selecionar o campo Não houve movimentações deste resíduo no período deste inventário o campo Justificativa ficará editável. Após o preenchimento clicar no botão Gravar para confirmação.

- para excluir um resíduo.

Observar que não é possível excluir um resíduo com classificação Licenciado (definida nas licenças ambientais e autorizações ambientais emitidas pelo IAP).

2. [Aba Destinos](#)

Nesta aba adicionar um destino [para cada um dos resíduos](#), conforme definido na [Aba Resíduos](#), clicar no botão  e abre-se a seguinte janela:

Preencher os campos, mas atenção para o preenchimento dos seguintes campos:

Tipo Destino - para resíduos definidos na autorização ambiental, o sistema apresentará neste campo, os tipos de destinos definidos na autorização ambiental.

***Licença Ambiental:** - as licenças ambientais que não estão licenciadas no IAP, como por exemplo, os resíduos de Prefeituras, poderão ser incluídas pelo representante.

Mas em se tratando de tipo [de destino de uso agrícola](#), será necessário informar no campo ***Autorização Ambiental:** na tela a seguir, que corresponde ao número da autorização registrado no IAP/Município, e no campo **Destino** informar para onde o respectivo resíduo será destinado:

Adicionar Destino

* Resíduo: Acetato de celulose

* Tipo Destino: Incorporação em solo agrícola

* Quantidade: 5.000 Kg

* Autorização Ambiental: 545454 Este empreendimento não possui licença no IAP.

* Validade Autorização: 08/11/2016

* Destino: solo agrícola

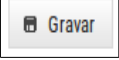
487 caracteres restantes.

(*) campo obrigatório

Gravar Cancelar

***Autorização Ambiental:** - as autorizações ambientais que não estão licenciadas no IAP, como por exemplo, os resíduos de Prefeituras, poderão ser incluídas pelo representante.

***Validade Autorização:** - este campo será preenchido automaticamente, caso o resíduo possua autorização cadastrada no IAP.

Após o preenchimento de todos os campos, clicar no botão  para confirmar a inclusão do(s) destino(s) do(s) resíduo(s):





Registrar Inventário

1 Identificação 2 Resíduos Gerados 3 Finalizar

Resíduos Gerados

Resíduos Destinos

+ Adicionar Destino

Resíduo Específico							
Exibir	CPF / CNPJ	Nome / Razão Social	Atividade	Atividade Específica	Município / UF	Quantidade (Kg)	Editar Excluir
Q	/0001-75	LTDA	Ind. química	Fabricação de Tintas, Esmaltes, Lacas e Vernizes	Londrina / PR	5.000	 
Q	/0001-75	LTDA	Ind. química	Fabricação de Tintas, Esmaltes, Lacas e Vernizes	Londrina / PR	55	 


Resíduo: Blend sólido de resíduos contaminados com hidrôcarboneto, tinta e/ou prod químico.

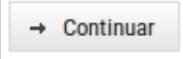
Voltar Salvar Rascunho Continuar

Nesta tela o sistema permite utilizar os botões:

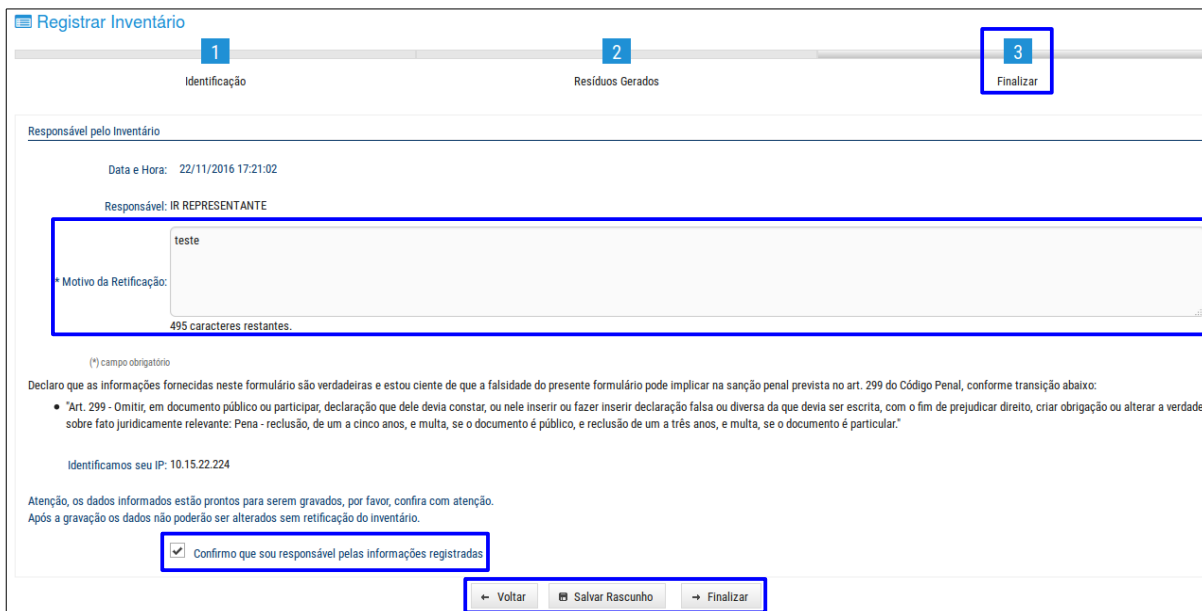
 - para consultar dos dados do destino de resíduos.

 - para alterar os dados do destino de resíduos.

 - para excluir o destino de resíduos.

Ainda na **Aba Destinos**, clicar no botão  para avançar para o próximo **Passo Finalizar**, mas somente se todos os resíduos possuem um destino cadastrado na aba **Destinos**. Observar que aparecerão mensagens de consistência que enquanto não forem corrigidas o sistema não permitirá prosseguir.

Passo Finalizar



Registrar Inventário

1 Identificação 2 Resíduos Gerados 3 Finalizar

Responsável pelo Inventário

Data e Hora: 22/11/2016 17:21:02

Responsável: IR REPRESENTANTE

* Motivo da Retificação: teste

495 caracteres restantes.

(*) campo obrigatório

Declaro que as informações fornecidas neste formulário são verdadeiras e estou ciente de que a falsidade do presente formulário pode implicar na sanção penal prevista no art. 299 do Código Penal, conforme transição abaixo:

- "Art. 299 - Omitir, em documento público ou participar, declaração que dele devia constar, ou nele inserir ou fazer inserir declaração falsa ou diversa da que devia ser escrita, com o fim de prejudicar direito, criar obrigação ou alterar a verdade sobre fato juridicamente relevante: Pena - reclusão, de um a cinco anos, e multa, se o documento é público, e reclusão de um a três anos, e multa, se o documento é particular."

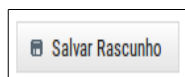
Identificamos seu IP: 10.15.22.224

Atenção, os dados informados estão prontos para serem gravados, por favor, confira com atenção.
Após a gravação os dados não poderão ser alterados sem retificação do inventário.

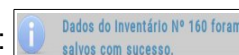
☒ Confirmo que sou responsável pelas informações registradas

[← Voltar](#) [Salvar Rascunho](#) [→ Finalizar](#)

Neste passo preencher o campo **Motivo da Retificação** o porquê da retificação do inventário. Assinalar no campo **Confirmo que sou responsável pelas informações registradas** para o representante legal assumir a responsabilidade sobre as informações que foram registradas no sistema. Ainda nesta aba utilizar os seguintes botões:



- ao clicar neste botão aparecerá a seguinte mensagem:



- ao clicar neste botão aparecerão as **duas** seguintes situações:

- retornará à tela inicial da função e aparecerá a seguinte mensagem de confirmação:



Consulta de Inventário de Resíduos

Dados do Inventário N° 142 foram salvos com sucesso.

Consulta de Inventário de Resíduos

N° do Inventário:

* Ano Inventário:

Situação do Inventário: Todas

[Pesquisar](#) [Incluir](#)

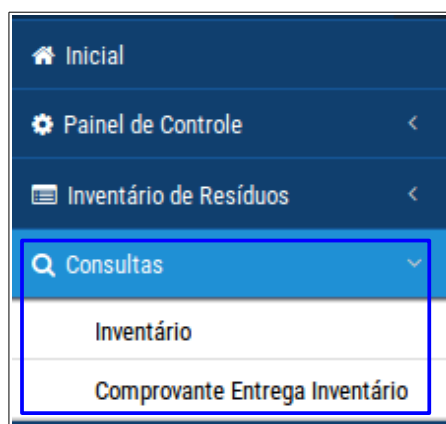
(*) campo obrigatório

- aparecerá o documento [Comprovante de Entrega de Inventário](#) disponível para impressão:

		Secretaria do Meio Ambiente e Recursos Hídricos - SEMA Instituto Ambiental do Paraná - IAP		Nº Inventário 217	
				Ano Inventário 2015	
Comprovante de entrega de Inventário					
Recibo de entrega da declaração anual de inventário de resíduos.					
1 - INVENTÁRIO					
1.1 Identificação do Declarante					
CNPJ:		/0001-75			
Razão Social:		LTDA			
Atividade:		Ind. química			
Atividade Específica:		Fabricação de Tintas, Esmaltes, Lacas e Vernizes			
Endereço:		Rua - Londrina / PR - CEP: 860			
1.2 Dados do Inventário					
Nº Inventário	Data - Hora Envio	Responsável pelo Inventário	Ano Inventário	Período do Inventário	Situação
217	02/12/2016 - 10:27	IR REPRESENTANTE	2015	01/01/2015 à 31/12/2015	Retificado
Observação: teste					
2 - DECRETO ESTADUAL Nº 6674/2002 - Art. 17					
Inventário de resíduos sólidos industriais entregue em atendimento ao DECRETO Nº 6674 - 03/12/2002 Art. 17.					
"Art. 17. As atividades geradoras de resíduos sólidos existentes no território paranaense, ficam obrigadas a efetuar o seu cadastramento junto ao Instituto Ambiental do Paraná - IAP, quando da solicitação da renovação do licenciamento ambiental, para fins de controle e inventário dos resíduos sólidos gerados, informando, inclusive, qual a destinação final atualmente dispensada aos mesmos, sob pena das sanções previstas em lei."					

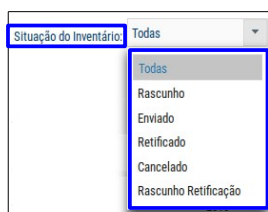
Observar que após finalizar a retificação aparecerá neste [Comprovante de Entrega de Inventário](#), no campo **Observação**, o motivo da retificação.

4.3 CONSULTAS



4.3.1 INVENTÁRIO

Nesta tela o sistema permite fazer pesquisa/consulta de dados do inventário de resíduos através dos filtros, para isso basta preencher um ou mais campos. Mas atenção para o preenchimento do seguinte campo:

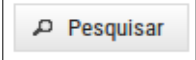


- neste campo é possível fazer mais um filtro de pesquisa em relação à

situação do inventário:

1. **Todas** – o sistema mostra uma listagem com todas as situações para o respectivo inventário de resíduo. Observar que esta situação é a padrão.
2. **Rascunho** – nesta situação o registro do inventário de resíduo encontra-se em rascunho, ou seja, ainda não foi concluído.

3. **Enviado** – nesta situação o registro do inventário de resíduo já foi completado e enviado.
4. **Retificado** - nesta situação os dados do registro do inventário de resíduo foi alterado/retificado.
5. **Cancelado** - nesta situação o registro do inventário de resíduo já foi cancelado devido a um registro de retificação.
6. **Rascunho Retificação** - nesta situação o registro do inventário de resíduo encontra-se em rascunho, ou seja, não é definitivo e está sujeita a alterações/retificações.

Após preencher um ou mais campos, clicar no botão  e em seguida, aparecerá uma tabela com os registros do respectivo inventário de resíduos:

Consulta de Inventário

Nº do Inventário:

Ano Inventário:

* Situação do Inventário: Todas


Pesquisar

Limpar

(*) campo obrigatório

Exibir	Nº do Inventário	Ano Inventário	CPF/CNPJ	Nome/Razão Social	Atividade	Atividade Específica	Município/UF	Situação
	244	2010	/0001-75	BRASIL	Ind. química	Fabricação de Tintas, Esmaltes, Lacas e Vernizes	Londrina / PR	Cancelado
	244	2010	/0001-75	BRASIL	Ind. química	Fabricação de Tintas, Esmaltes, Lacas e Vernizes	Londrina / PR	Cancelado
	244	2010	/0001-75	BRASIL	Ind. química	Fabricação de Tintas, Esmaltes, Lacas e Vernizes	Londrina / PR	Cancelado
	244	2010	/0001-75	BRASIL	Ind. química	Fabricação de Tintas, Esmaltes, Lacas e Vernizes	Londrina / PR	Rascunho Retificação
	222	2012	/0001-75	BRASIL	Ind. química	Fabricação de Tintas, Esmaltes, Lacas e Vernizes	Londrina / PR	Cancelado
	222	2012	/0001-75	BRASIL	Ind. química	Fabricação de Tintas, Esmaltes, Lacas e Vernizes	Londrina / PR	Rascunho Retificação
	217	2015	/0001-75	BRASIL	Ind. química	Fabricação de Tintas, Esmaltes, Lacas e Vernizes	Londrina / PR	Cancelado
	217	2015	/0001-75	BRASIL	Ind. química	Fabricação de Tintas, Esmaltes, Lacas e Vernizes	Londrina / PR	Retificado
	214	2011	/0001-75	BRASIL	Ind. química	Fabricação de Tintas, Esmaltes, Lacas e Vernizes	Londrina / PR	Rascunho

9 Registro(s) - Página: 1 de 1

Nesta tela para consultar os dados do inventário de resíduos clicar no ícone  e aparecerá a seguinte tela com os passos:

Passo Identificação

Registrar Inventário

1 Identificação 2 Resíduos Gerados 3 Finalizar

Inventário de Resíduos

Empreendimento: BRASIL

Município/UF: Londrina / PR

Atividade: Ind. química

Atividade Específica: Fabricação de Tintas, Esmaltes, Lacas e Vernizes

Responsável pelo Cadastro: IR REPRESENTANTE

Número do Inventário: 244 - R3

* Ano Inventário: 2010

Período do Inventário: 01/01/2010 - 31/12/2010

(*) campo obrigatório

← Voltar Imprimir → Continuar

Após consultar os dados de um empreendimento utilizar um dos seguintes botões:

← Voltar - ao clicar neste botão o sistema permite retornar a tela [Consulta de Inventário de Resíduos](#) para [pesquisar](#) ou [incluir](#) empreendimento.

→ Continuar - ao clicar neste botão o sistema permite avançar para o próximo passo.

Passo Resíduos Gerados

Observar que este passo possui [duas](#) abas:

1. Aba Resíduos

Registrar Inventário

1 Identificação 2 Resíduos Gerados 3 Finalizar


Resíduos Gerados

Resíduos Destinos

+ Adicionar Resíduo

Exibir	Resíduo Específico	Tipo	Quantidade Total(Kg)	Editar	Excluir
Q	Blend sólido de resíduos contaminados com hidrcarboneto, tinta e/ou prod químico.	Licenciado	25		
Q	Borra de Verniz	Licenciado	120		
Q	Torta de Filtro	Licenciado	40		
Q	Acículas	Novo	80		

← Voltar Imprimir → Continuar

Nesta tela para consultar os dados de um resíduo do inventário clicar no ícone  e abre-se a seguinte janela:

Consulta de Resíduo

* Tipo Inclusão: Novo

* Código IBAMA: 010304

* Capítulo: 1 - Resíduos da prospecção e exploração de minas e pedreiras, bem como de tratamentos físicos e químicos das

* Subcapítulo: 0103 - Resíduos da transformação física e química de minérios metálicos

* Resíduo: 010304 - Rejeitados geradores de ácidos, resultantes da transformação de sulfuretos

* Resíduo Específico: Acículas

(*) campo obrigatório

Fechar

Clicar no botão **Fechar** e ir para a [Aba Destinos](#).

2. [Aba Destinos](#)

Registrar Inventário

1 Identificação 2 **Resíduos Gerados** 3 Finalizar

Resíduos Gerados

Resíduos Destinos

+ Adicionar Destino

Resíduo Específico

Resíduo: Blend sólido de resíduos contaminados com hidrcarboneto, tinta e/ou prod químico.

Exibir	CPF / CNPJ	Nome / Razão Social	Atividade	Atividade Específica	Município / UF	Quantidade (Kg)	Editar	Excluir
	/0001-75	BRASIL	Ind. química	Fabricação de Tintas, Esmaltes, Lacas e Vernizes	Londrina / PR	5.000		
	/0006-64	BRASIL	Ind. metalúrgica	Fabricação de cabines, carrocerias e reboques para caminhões, Fabricação de cabines, carrocerias e reboques para outros veículos automotores, exceto caminhões e ônibus	São Caetano do Sul / SP	2.000		

Resíduo: Borra de Verniz

Resíduo: Torta de Filtro

Voltar **Imprimir** **Continuar**

Para consultar o(s) destino(s) de um resíduo, clicar no ícone para expandir a listagem de destinos e em seguida clicar no ícone e abre-se uma janela com os dados do respectivo destino:

Consulta de Destino ✕

* Resíduo: Blend sólido de resíduos contaminados com hidrcarboneto, tinta e/ou prod químico.

* Tipo Destino: Coprocessamento em fornos de cimento

* Quantidade: 5.000 Kg

* CPF / CNPJ: /0001-75

* Nome / Razão Social: BRASIL

* Endereço: Rua

* Atividade: Ind. química

* Atividade Específica: Fabricação de Tintas, Esmaltes, Lacas e Vernizes

* Licença Ambiental: 545454 Este empreendimento não possui licença no IAP.

* Validade Licença: 01/12/2016

(*) campo obrigatório

✕ Fechar

Clicar no botão **✕ Fechar** e em seguida, na [Aba Resíduos Gerados](#), clicar no botão **→ Continuar** para avançar para o próximo [Passo Finalizar](#), mas somente se todos os resíduos possuam um destino cadastrado na aba **Destinos**. Observar que aparecerão mensagens de consistência que enquanto não forem corrigidas o sistema não permitirá prosseguir.

[Passo Finalizar](#)

Registrar Inventário

1 Identificação 2 Resíduos Gerados 3 **Finalizar**

Responsável pelo Inventário

Data e Hora: 16/11/2016 14:28:06

Responsável: IR REPRESENTANTE

* Motivo da Retificação:

500 caracteres restantes.

(*) campo obrigatório

Declaro que as informações fornecidas neste formulário são verdadeiras e estou ciente de que a falsidade do presente formulário pode implicar na sanção penal prevista no art. 299 do Código Penal, conforme transição abaixo:

- * Art. 299 - Omitir, em documento público ou participar, declaração que dele devia constar, ou nele inserir ou fazer inserir declaração falsa ou diversa da que devia ser escrita, com o fim de prejudicar direito, criar obrigação ou alterar a verdade sobre fato juridicamente relevante: Pena - reclusão, de um a cinco anos, e multa, se o documento é público, e reclusão de um a três anos, e multa, se o documento é particular.

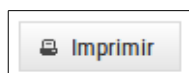
Identificamos seu IP: 10.15.22.224

Atenção, os dados informados estão prontos para serem gravados, por favor, confira com atenção.
Após a gravação os dados não poderão ser alterados sem retificação do inventário.


☐ Confirmo que sou responsável pelas informações registradas

← Voltar **Imprimir** **→ Finalizar**

Neste passo o sistema permite consultar a declaração da veracidade das informações registradas a qual foi confirmada pelo responsável pelo inventário e clicar no botão



e aparecerá o documento [Inventário de Resíduos](#) disponível para impressão:

		Secretaria do Meio Ambiente e Recursos Hídricos - SEMA Instituto Ambiental do Paraná - IAP		Nº Inventário 244
				Ano Inventário 2010
		INVENTÁRIO DE RESÍDUOS		Situação Cancelado

1 - IDENTIFICAÇÃO				
Nº Inventário	Ano Inventário	Período do Inventário	Responsável pelo Inventário	
244	2010	01/01/2010 - 31/12/2010	IR REPRESENTANTE	
Empreendimento: BRASIL				
CNPJ: /0001-75				
Município/UF:				
Atividade: Ind. química				
Atividade Específica: Fabricação de Tintas, Esmaltes, Lacas e Vernizes				

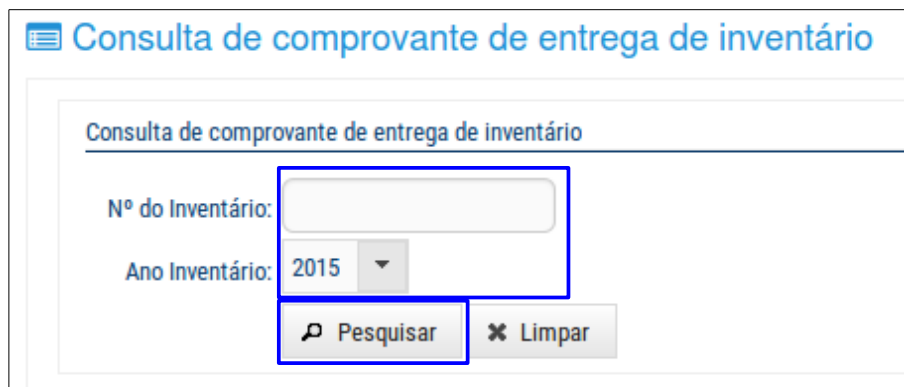
2 - DESTINAÇÃO DOS RESÍDUOS GERADOS					
Resíduo Específico Blend sólido de resíduos contaminados com hidrôcarboneto, tinta e/ou prod químico.				Tipo Licenciado	Quantidade Total 7.000 kg
CPF/CNPJ	Nome / Razão Social	Tipo Destino	Licença Ambiental	Validade Licença	Quantidade
/0006-64	BRASIL	Coprocessamento em fornos de cimento	545454	01/12/2016	2.000 kg
/0001-75	BRASIL	Coprocessamento em fornos de cimento	545454	01/12/2016	5.000 kg

Resíduo Específico Torta de Filtro				Tipo Licenciado	Quantidade Total 2.000 kg
CPF/CNPJ	Nome / Razão Social	Tipo Destino	Licença Ambiental	Validade Licença	Quantidade
/0001-75	BRASIL	Coprocessamento em fornos de cimento	545454	01/12/2016	2.000 kg

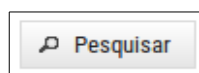
Resíduo Específico Borra de Verniz				Tipo Licenciado	Quantidade Total 2.000 kg
CPF/CNPJ	Nome / Razão Social	Tipo Destino	Licença Ambiental	Validade Licença	Quantidade
/0006-64	BRASIL	Reutilização/reciclagem/recuperação internas	545454	01/12/2016	2.000 kg

Obs.: As informações das seções 1 e 2 são de responsabilidade do requerente.

4.3.2 COMPROVANTE DE ENTREGA INVENTÁRIO



Nesta tela o sistema permite fazer pesquisa/consulta de dados do comprovante de entrega do inventário de resíduos, para isso basta preencher um ou mais campos e clicar no botão



e em seguida aparecerá a seguinte tabela:

Consulta de comprovante de entrega de inventário

Consulta de comprovante de entrega de inventário

Nº do Inventário:

Ano Inventário: 2015

Comprovante	Nº do Inventário	Ano Inventário	CPF/CNPJ	Nome/Razão Social	Atividade	Atividade Específica	Município/UF
	217	2015	86.763.626/0001-75	BRASIL TINTAS LTDA	Ind. química	Fabricação de Tintas, Esmaltes, Lacas e Vernizes	Londrina / PR

1 Registro(s) - Página: 1 de 1

Nesta tabela clicar no botão  e aparecerá o respectivo relatório:

 PARANÁ GOVERNO DO ESTADO	 IAP INSTITUTO AMBIENTAL DO PARANÁ	Secretaria do Meio Ambiente e Recursos Hídricos - SEMA Instituto Ambiental do Paraná - IAP	Nº Inventário 217
Comprovante de entrega de Inventário			Ano Inventário 2015

Recibo de entrega da declaração anual de inventário de resíduos.

1 - INVENTÁRIO

1.1 Identificação do Declarante

CNPJ:	/0001-75
Razão Social:	BRASIL
Atividade:	Ind. química
Atividade Específica:	Fabricação de Tintas, Esmaltes, Lacas e Vernizes
Endereço:	Rua - Londrina / PR - CEP: 860

1.2 Dados do Inventário

Nº Inventário	Data - Hora Envio	Responsável pelo Inventário	Ano Inventário	Período do Inventário	Situação
217	02/12/2016 - 10:27	IR REPRESENTANTE	2015	01/01/2015 à 31/12/2015	Retificado

Observação:
teste

2 - DECRETO ESTADUAL Nº 6674/2002 - Art. 17

Inventário de resíduos sólidos industriais entregue em atendimento ao DECRETO Nº 6674 - 03/12/2002 Art. 17.

"Art. 17. As atividades geradoras de resíduos sólidos existentes no território paranaense, ficam obrigadas a efetuar o seu cadastramento junto ao Instituto Ambiental do Paraná - IAP, quando da solicitação da renovação do licenciamento ambiental, para fins de controle e inventário dos resíduos sólidos gerados, informando, inclusive, qual a destinação final atualmente dispensada aos mesmos, sob pena das sanções previstas em lei."